

Leganto introduksjon

- *Opprettelse av pensum- og litteraturlister*

Dette er en detaljert beskrivelse av hvordan du setter opp pensumlisten din i Leganto. Verktøyet er relativt intuitivt, men det er et par ting som du må gjøre for å gjøre den tilgjengelig for dine studenter. Disse er markert med "OBS! VIKTIG".

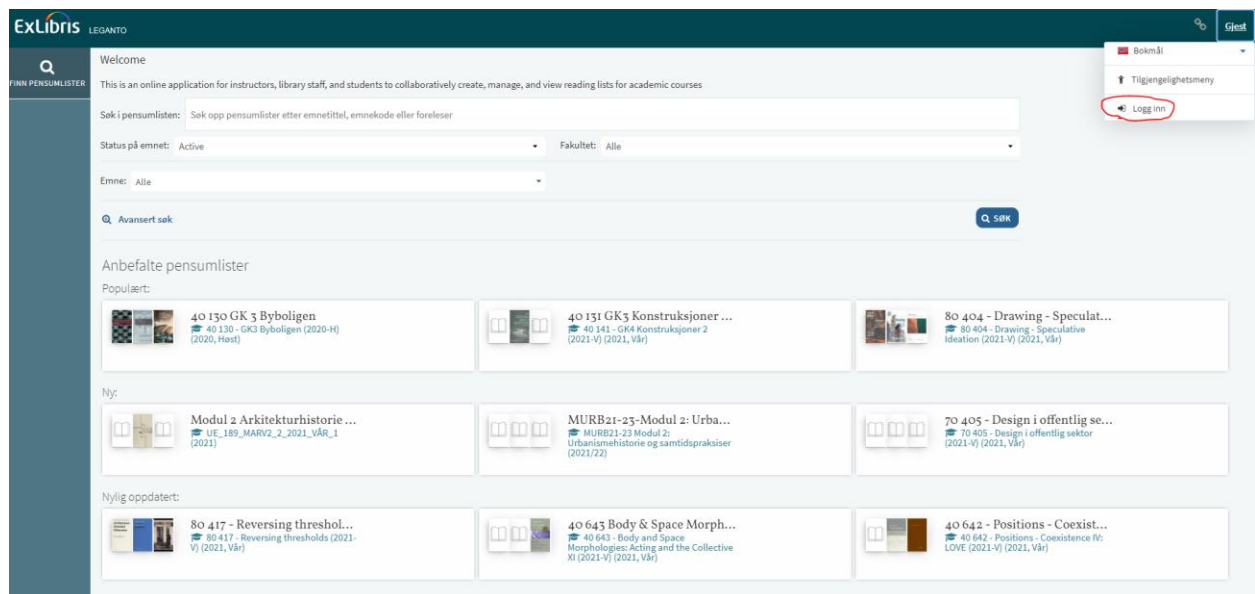
Innhold

Leganto introduksjon	1
1. Opprettelse av pensumliste (direkte i Leganto eller via Moodle).....	2
1.1 Direkte i Leganto.....	2
OBS VIKTIG! Koble pensumlisten med riktig kurs.....	4
1.2 Via Moodle.....	5
2. Koble pensumliste til riktig kurs.....	7
3. Legge til bøker, e-bøker, artikler osv.....	8
3.1 Bøker	8
3.2 Bokkapitler	12
3.3 Installering av Cite it! - Add on.	13
3.4 Legge til PDF-fil	14
4. OBS! VIKTIG Ferdigstille pensumlisten.....	15

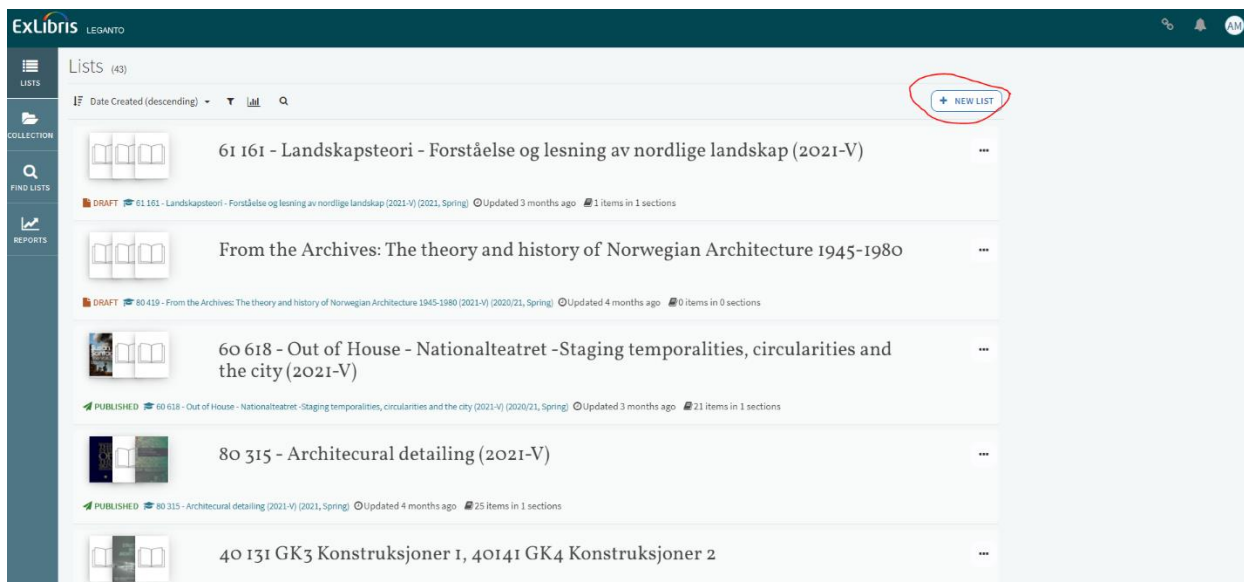
1. Opprettelse av pensumliste (direkte i Leganto eller via Moodle)

1.1 Direkte i Leganto

Det er to måter å opprette litteraturlister på. Du kan gå direkte til Leganto [her](#) og logge deg på med vanlig brukernavn og passord.

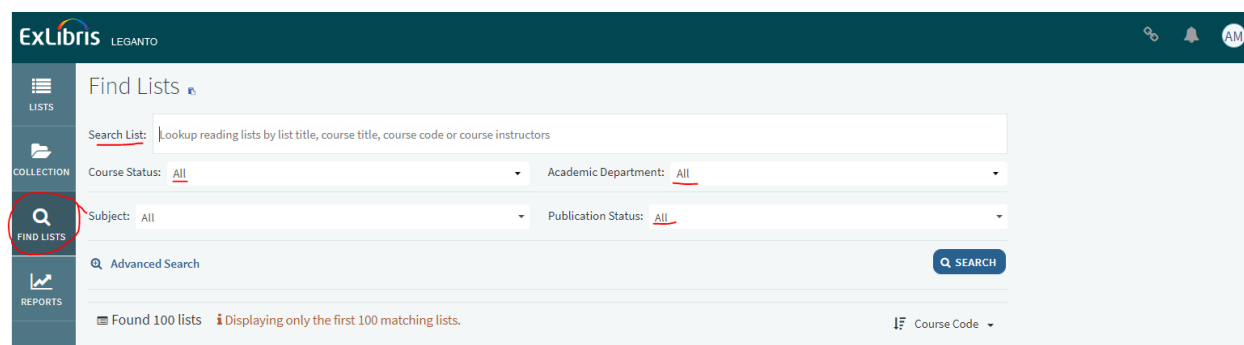


Her får du muligheten til å opprette ny liste.



Tips! Kopiere pensumlister i Leganto.

Dersom du har en pensumliste i Leganto fra før av kan du kopiere denne og bruke den i sin helhet eller som et utgangspunkt. Gå rett inn i Leganto [her](#) og finn pensumlisten du vil kopiere. Du må være logget inn via Feide. Huk av for «All», slik at du ikke kun får opp aktive pensumlister og søk på kurset.



Når du er inne på pensumlisten du vil kopiere -> «Duplicate list»

ExLibris LEGANTO

60 618 - Out of House - Nationalteatret -Staging temporalities, circularities and the city (2021-V)

ADD Subjects

PUBLISHED 60 618 - Out of House - Nationalteatret -Staging temporalities, circularities and the city (2021-V) (2020/21, Spring) Updated 3 months ago 21 items in 1 sections 3209 Pages All items are processed

LIBRARY REVIEW

60 618 Out of House - reading list (Citations: 21, Pages: 3209)

BOOK Heinrich Ernst Schirmer : kosmopolittenes arkitekt Hvattum, Mari, Oslo, Pax, 2014, Total Pages 264 s. Add tags to item Complete Available at Arkitektur og designhøgskolen i Oslo

- Unpublish
- Order Citations in All Sections
- Duplicate list
- Lock
- Manage course association
- Save list structure as a template
- Create a shareable link
- LTI Direct Access
- Export
- Print
- View list as a student
- Display recent list changes
- Delete

For å finne den nylige kopierte listen, velger du «Lists» i menyen helt til venstre. Da får du opp en «Draft» - denne kan du nå begynne å jobbe med.

ExLibris LEGANTO

Lists (44)

Date Created (descending)

+ NEW LIST

DRAFT 60 618 - Out of House - Nationalteatret -Staging temporalities, circularities and the city (2021-V)(1) Updated a few seconds ago 21 items in 1 sections

DRAFT 61 161 - Landskapsteori - Forståelse og lesning av nordlige landskap (2021-V) Updated 3 months ago 1 items in 1 sections

DRAFT 80 419 - From the Archives: The theory and history of Norwegian Architecture 1945-1980 (2021-V) (2020/21, Spring) Updated 4 months ago 0 items in 0 sections

PUBLISHED 60 618 - Out of House - Nationalteatret -Staging temporalities, circularities and the city (2021-V) (2020/21, Spring) Updated 3 months ago 21 items in 1 sections

OBS VIKTIG! Koble pensumlisten med riktig kurs

Merk at pensumlisten **MÅ** være koblet til gjeldende kurs (se punkt 2 for nærmere informasjon.) Denne koblingen er essensiell for at studentene finner pensumlistene i Moodle når semesteret begynner.

1.2 Via Moodle

Du kan også gå via Moodle for å opprette pensumliste i Leganto. Moodle åpner opp for Leganto når alle koblinger er klare i FS og henholdsvis Moodle. Det betyr at man ikke kan opprette lister via Moodle før det kommer ut informasjon om at alt er klart. For høstsemesteret er det klart i begynnelsen av Juni og for vårsemesteret i begynnelsen av Januar.

Gå inn på kurset ditt i Moodle og finn lenken «COURSE reading List (Leganto)»

The screenshot shows the Moodle interface for the course '40-141 GK4 Konstruksjoner 2'. The top navigation bar includes links for IT-SUPPORT, MOODLE 2015-2017, ROOM RESERVATION, GUEST LECTURES, and ENGLISH (EN). The sidebar on the left lists various course elements: Participants, Badges, Competencies, Grades, Semesterplan og annet administrativt, COURSE reading list (LEGANTO), Forelesninger, pdf, Videoforelesninger, Øvinger 1-7, Øvinger, løsningsforslag, Section 7, and Section 8. The main content area displays a grid of course resources, including 'Semesterplan og annet administrativt', 'COURSE reading list (LEGANTO)', 'Forelesninger, pdf', 'Videoforelesninger', 'Øvinger 1-7', 'Øvinger, løsningsforslag', 'Section 7', and 'Section 8'. A red box highlights the 'COURSE reading list (LEGANTO)' link, and a red arrow points to it. The right sidebar contains a 'CALENDAR' for May 2021, an 'Events key', a 'COURSE SUMMARY' with a link to the curriculum, and a 'COURSE COMPLETION STATUS' section.

Første gang du oppretter pensumliste kan det være du må «Create It»

Welcome to your course materials

This application is a next generation reading list management tool. It enables academics to easily collect citations, create and manage reading lists, automate workflow with the library, and create a holistic user experience for students.

You are about to create a reading list for the following course:.

61 141 - Landskapsmedia - Material- og konstruksjonslære (2021-V) (2021, Spring) : 61 141 - Landskapsmedia - Material- og konstruksjonslære (2021-V)

Please select how you would like to begin from the following options

Create a new reading list from scratch

Add citations from the web, library search, manually, or import from existing citation tools. You can start from blank, or use a template based on academic schedules

 CREATE IT

[Leave this page and explore the application >](#)

Velg oppsettet du vil ha på pensumlisten din. Du kan også endre dette i etterkant.

Testing Leganto

DRAFT New list

Select a template

Please select the structure for your new list. If you're unsure, select "blank". You can always change it later.

Blank

Create custom sections

Weekly sections

Week 1, Week 2, Week 3 etc...

Obligatory Literature / Recommended Literature

2. Koble pensumliste til riktig kurs.

40131 GK3 Konstruksjoner 1, 40141 GK4 Konstruksjoner 2

EDIT

Add Subjects

PUBLISHED 40141 - GK4 Konstruksjoner 2 (2021-V) (2021, Spring) Complete Updated 4 months ago 48 items in 3 sections 14407 Pages

All items are processed

[LIBRARY REVIEW](#)

[NEW SECTION](#)

[ADD ITEMS +](#)

Obligatorisk Pensum (Citations: 1, Pages: 575)



BOOK The structural basis of architecture

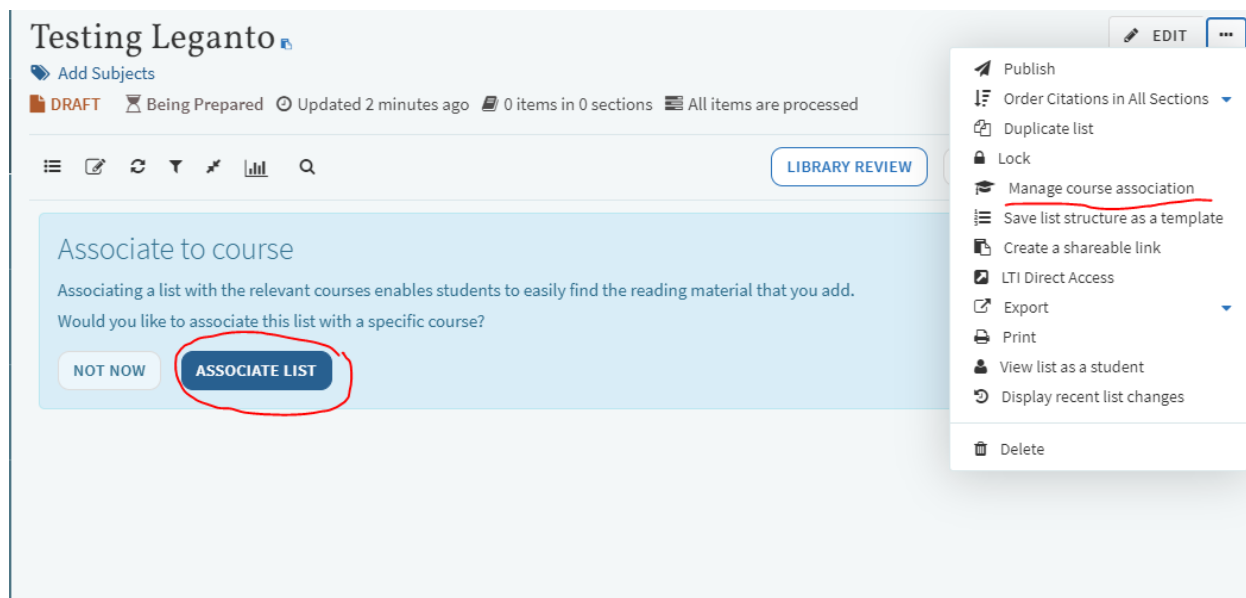
Sandaker, Bjørn Normann; Cruvellier, Mark R.; Eggen, Arne Petter, Third edition, New York, Routledge, 2019, Total Pages XV, 560 sider

[Essential](#)

Complete Available at Arkitektur og designhøgskolen i Oslo

8

Dersom pensumlisten din ikke har blitt automatisk koblet med et kurs (slik du ser i bildet over), kan du koble det med en gang: «Associate list» eller vente og «Manage course associations» etterpå (Bilde nedenfor). Det som er viktig å passe på at riktig kurs er koblet til riktig pensumliste. Om du ikke finner kurset ditt, kontakt biblioteket.

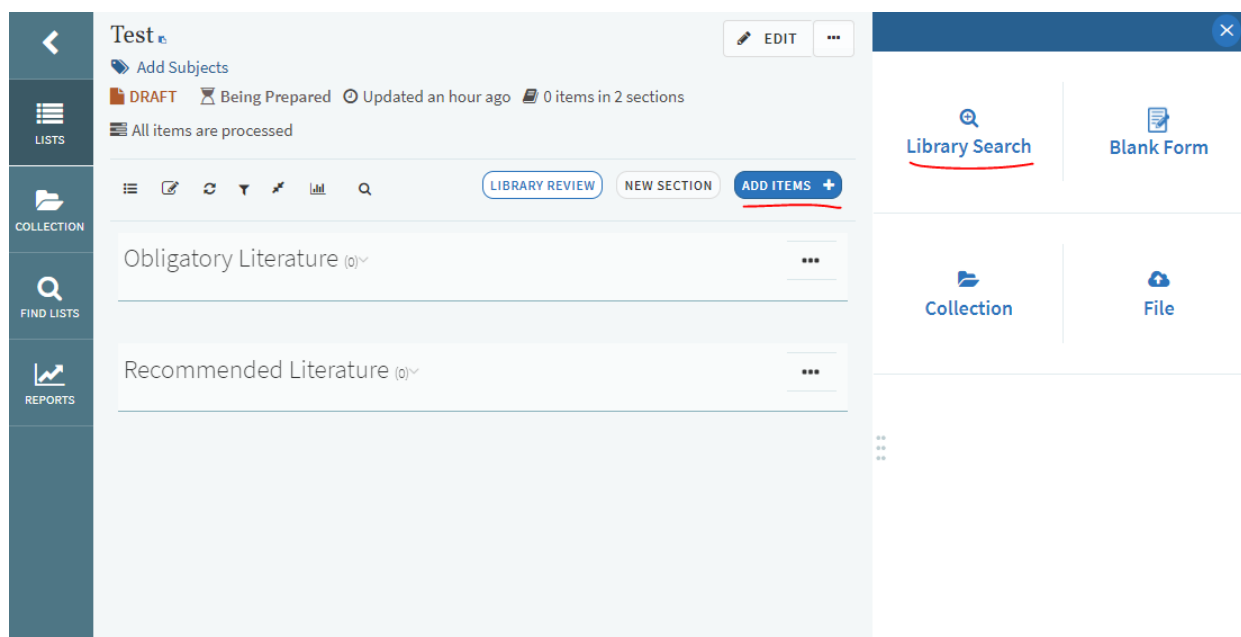


Om du vil endre pensumlistens tittel går du til «Edit».

3. Legge til bøker, e-bøker, artikler osv.

3.1 Bøker

Klikk «Add Items» og «Library search».



På høyre side kommer det opp et søkefelt. Her kan du søke i AHO-biblioteket eller i norske fagbibliotek. Når du søker i AHO-biblioteket får du treff på bøker, e-bøker, artikler og alle dokumenter vi har tilgang til på huset.

The screenshot shows the AHO Library interface. On the left is a sidebar with navigation options: < Back, LISTS, COLLECTION, FIND LISTS, and REPORTS. The main area is titled 'Test' and shows a 'DRAFT' status. It has two sections: 'Obligatory Literature (0)' and 'Recommended Literature (0)'. On the right, a search window is open with the search criteria 'Designing utopia'. The search results show 1,336 results, including a book chapter 'Designing the American utopia: Reflections in The Making of the American Landscape' and a book 'Modern Architecture in Latin America: Art, Technology, and Utopia'.

Finn referansen du vil legge til, velg riktig seksjon (om du har flere) og «ADD».


This screenshot shows the same AHO Library interface as the previous one, but with the 'ADD' button highlighted in the search results window. The search criteria are still 'Designing utopia'. The search results show 1,336 results, including a book chapter 'Designing the American utopia: Reflections in The Making of the American Landscape' and a book 'Modern Architecture in Latin America: Art, Technology, and Utopia'. The 'ADD' button is highlighted in the bottom right corner of the search results window.

Referansen vil legge seg i pensumlisten, og du kan fortsette å søke opp og legge til flere referanser.

The screenshot displays a library management interface. On the left, a sidebar contains navigation options: Lists, Collection, Find Lists, and Reports. The main area shows a collection named 'Obligatory Literature' (Citations: 1, Pages: 16). A red box highlights a book chapter entry: 'Designing the American utopia: Reflections' in 'The Making of the American Landscape', edited by Conzen, Michael P, Routledge, 2010, 473 - 488. The entry is marked as 'Being Prepared' and has a 'Check availability' link. The right sidebar shows a search for 'Designing utopia' in 'The AHO Library'. The search results show 1,336 results, including 'Book Chapter (144)', 'Article (1,009)', and 'Video (2)'. The 'Designing the American utopia: Reflections' entry is also shown in the search results, indicating it 'Exists in list'.

Klikk på referansen for å sjekke om dokumentet er tilgjengelig: Digitale dokumenter, som denne e-boken, vil ha en lenke til selve dokumentet slik at studentene kan gå rett inn og lese boken.

Test > Obligatory Literature
^ v
 LIKE



Designing the American utopia: Reflections

Book Title: The Making of the American Landscape
Editor: Conzen, Michael P
ISBN: 0415950066
Start page: 473 **End page:** 488

BOOK CHAPTER

[More details ▾](#)
[Add tags to item](#)

EDIT

Links & Availability

[View online](#) (Ebook Central The Arts)

[Tilbakemelding/Feedback](#)

Public note

Add note

Private note

Add note

Appears on these reading lists

Test > [Obligatory Literature](#)

Om du trykker på referanser som finnes fysisk i boksamlingen i biblioteket, får du opp informasjon om hvordan du kan finne boken - akkurat som i Oria. Studentene kan dermed bestille boken om det er venteliste, eller finne boken ved hjelp av kartet.

The screenshot shows the 'Test' library interface. On the left is a sidebar with navigation options: < (back), Lists, Collection, Find Lists, and Reports. The main area displays two sections: 'Obligatory Literature' (Citations: 1, Pages: 16) and 'Recommended Literature' (Citations: 2, Pages: 179). The 'Obligatory Literature' section contains a book chapter 'Designing the American utopia: Reflections' and an article 'New Horizons for Sustainable Architecture: Hydro-Logical Design for the Ecologically Responsive City'. The 'Recommended Literature' section contains a book 'Sustainable architecture' and an article 'New Horizons for Sustainable Architecture: Hydro-Logical Design for the Ecologically Responsive City'. On the right, a search results panel shows 'Academic writing' by Luke Strongman, with the 'ADD & EDIT' button circled in red.

Her får du mulighet til å redigere i referansen. Endre «type» til bokkapittel, og skriv inn kapiteltittelen og eventuelle forfattere og «Save»

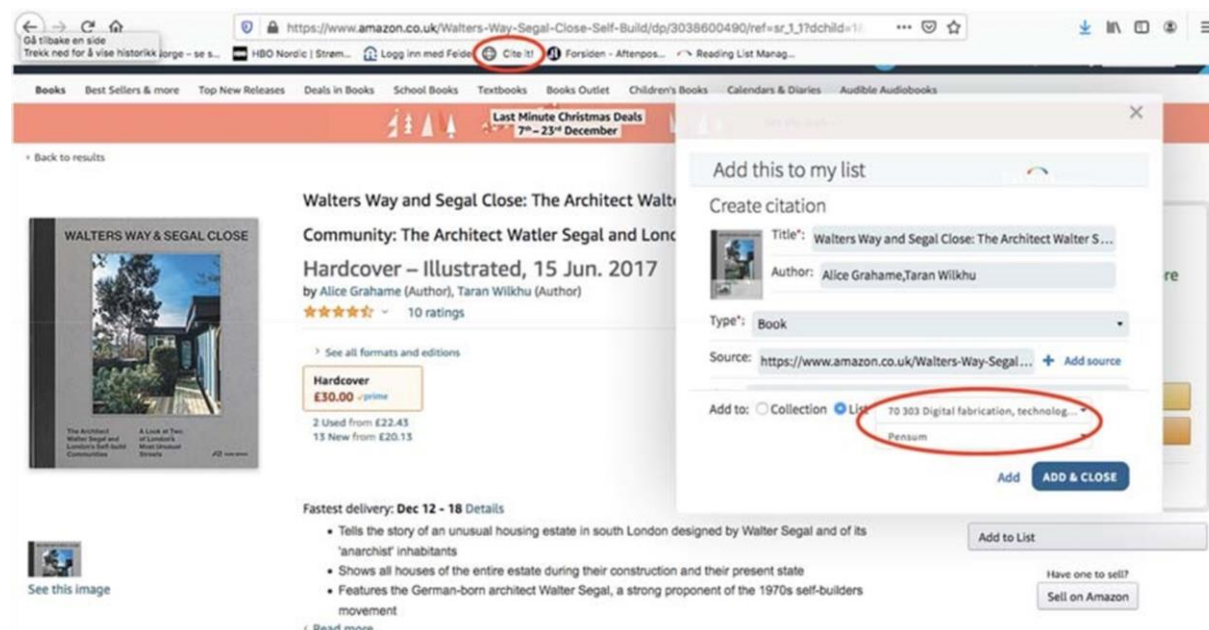
The screenshot shows the 'Edit item' form for 'Academic writing'. The 'Type' is set to 'Book Chapter'. The 'Chapter Title' is 'Academic writing' and the 'Chapter Author' is 'Strongman, Luke'. The 'ISBN' is '978-1-4438-5054-4'. The 'SAVE' button is circled in red.

3.3 Installerer av Cite it! - Add on.

Med dette tillegget får du mulighet til å enkelt legge inn lenker på pensumlisten din. Den lar deg for eksempel legge til youtube-videoer, tutorials og nettsider. (Du må kanskje velge at nettleseren tillater pop-ups fra Leganto for at det skal virke ordentlig)



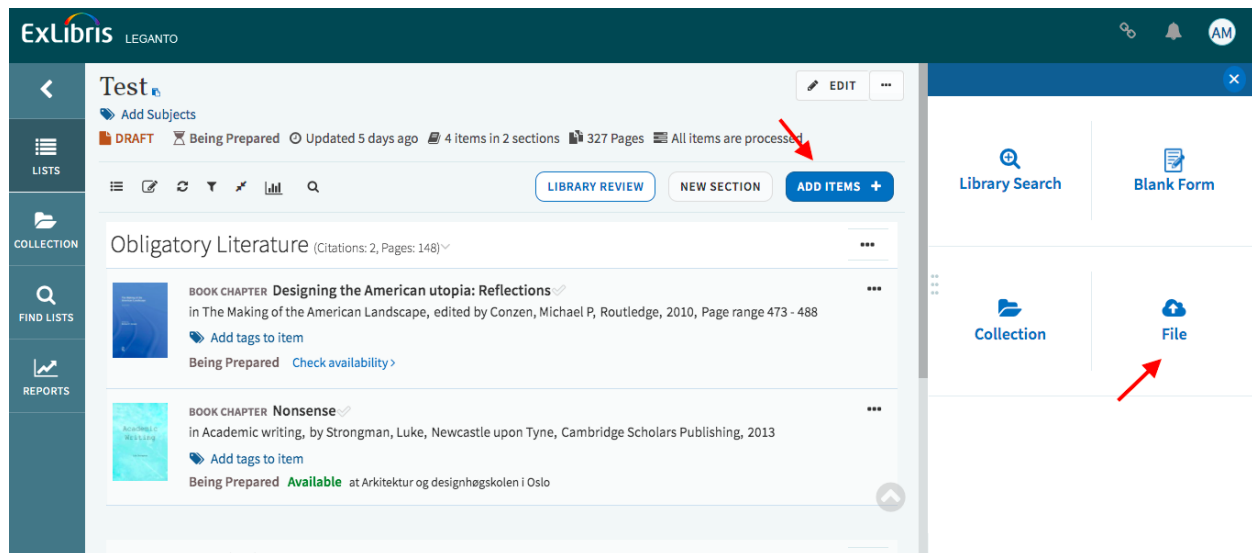
Når du har funnet en nettside du vil legge inn på pensumlisten, klikker du på “cite it” og velger listen du vil legge nettsiden til på.



3.4 Legge til PDF-fil

Dersom du legger til en PDF-fil må du huske på opphavsretten. Du kan ikke legge til en hel bok, med mindre den er åpent tilgjengelig. Om du er usikker, ta kontakt med biblioteket, så hjelper vi deg.

Under “Add Items” -> “File” kan du dra over filer du vil legge til. Legg til tittel, forfatter og annen informasjon om tilgjengelig og “ADD”.



4. OBS! VIKTIG Ferdigstille pensumlisten

Når du er ferdig med listen din, sender du den til biblioteket ved å trykke på “Library review”. Dette må gjøres for at biblioteket kan fullføre og publisere listen din!

The screenshot shows the Leganto interface for a collection named 'Test'. The left sidebar contains navigation options: 'LISTS', 'COLLECTION', 'FIND LISTS', and 'REPORTS'. The main area displays the collection status: 'DRAFT', 'Ready For Processing', 'Updated 5 days ago', '4 items in 2 sections', '327 Pages', and '4/4 items are in process'. A toolbar at the top includes icons for list management and a 'LIBRARY REVIEW' button, which is circled in red. Below the toolbar, there are two sections: 'Obligatory Literature' (Citations: 2, Pages: 148) and 'Recommended Literature' (Citations: 2, Pages: 179). The 'Obligatory Literature' section contains two book chapters: 'Designing the American utopia: Reflections' and 'Nonsense', each with a description, a 'Add tags to item' link, and a 'Sent' status with a 'Check availability' link.

Sånn! Du har herved opprettet en pensumliste i Leganto!

Kontakt

E-post: bibliotek@aho.no

Telefon: 22 99 70 33